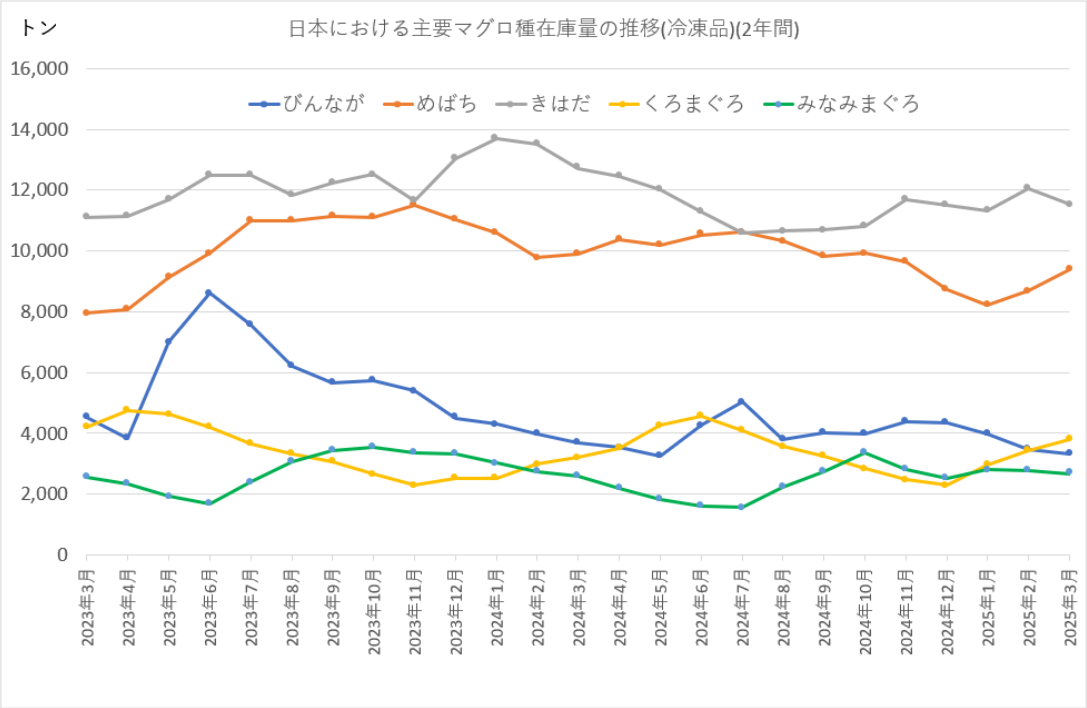
トン
日本における主要マグロ種在庫量の推移(冷凍品)(2年間)
びんなが
めばち
きはだ
くろまぐろ
みなみまぐろ
16,000
14,000
12,000
10,000
8,000
6,000
4,000
2,000
0
2023年3月
2023年4月
2023年5月
2023年6月
2023年7月
2023年8月
2023年9月
2023年10月
2023年11月
2023年12月
2024年1月
2024年2月
2024年3月
2024年4月
2024年5月
2024年6月
2024年7月
2024年8月
2024年9月
2024年10月
2024年11月
2024年12月
2025年1月
2025年2月
2025年3月

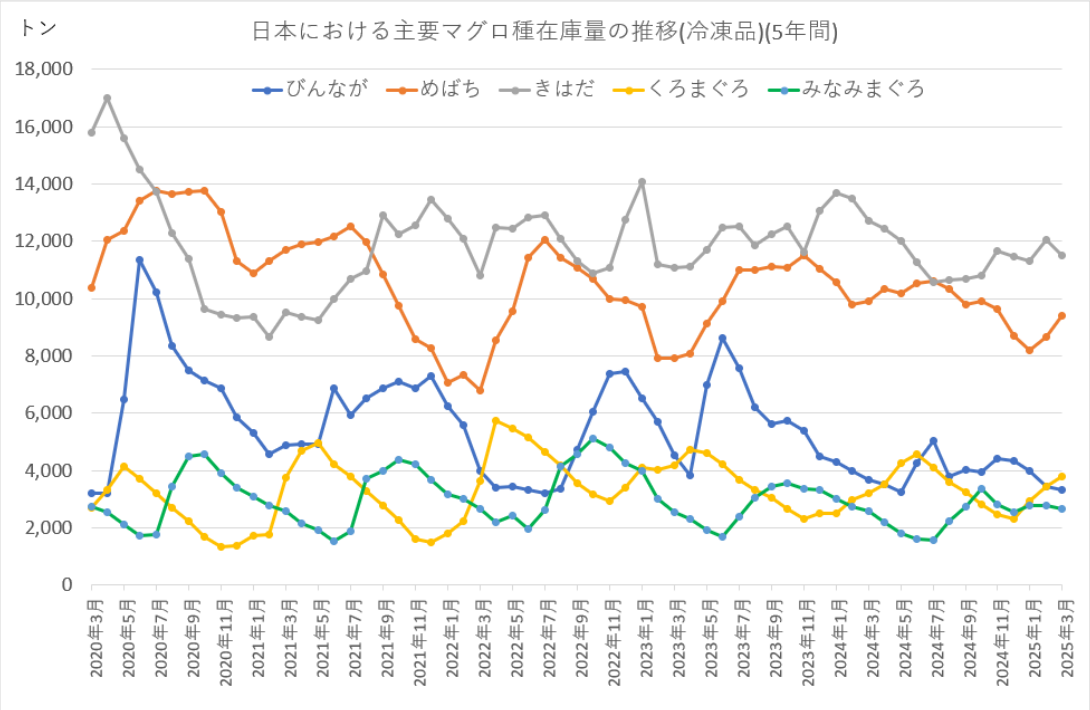
トン
日本における主要マグロ種在庫量の推移(冷凍品)(5年間)
びんなが
めばち
きはだ
くろまぐろ
みなみまぐろ
18,000
16,000
14,000
12,000
10,000
8,000
6,000
4,000
2,000
0
2020年3月
2020年5月
2020年7月
2020年9月
2020年11月
2021年1月
2021年3月
2021年5月
2021年7月
2021年9月
2021年11月
2022年1月
2022年3月
2022年5月
2022年7月
2022年9月
2022年11月
2023年1月
2023年3月
2023年5月
2023年7月
2023年9月
2023年11月
2024年1月
2024年3月
2024年5月
2024年7月
2024年9月
2024年11月
2025年1月
2025年3月

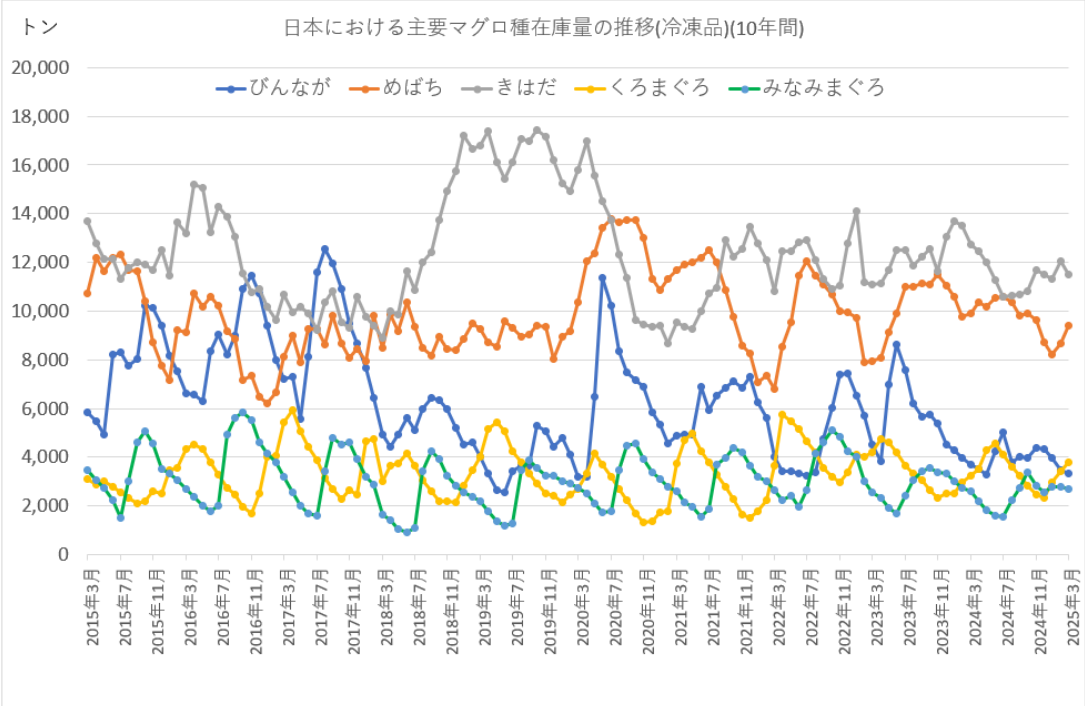
トン
日本における主要マグロ種在庫量の推移(冷凍品)(10年間)
びんなが
めばち
きはだ
くろまぐろ
みなみまぐろ
20,000
18,000
16,000
14,000
12,000
10,000
8,000
6,000
4,000
2,000
0
2015年3月
2015年7月
2015年11月
2016年3月
2016年7月
2016年11月
2017年3月
2017年7月
2017年11月
2018年3月
2018年7月
2018年11月
2019年3月
2019年7月
2019年11月
2020年3月
2020年7月
2020年11月
2021年3月
2021年7月
2021年11月
2022年3月
2022年7月
2022年11月
2023年3月
2023年7月
2023年11月
2024年3月
2024年7月
2024年11月
2025年3月